


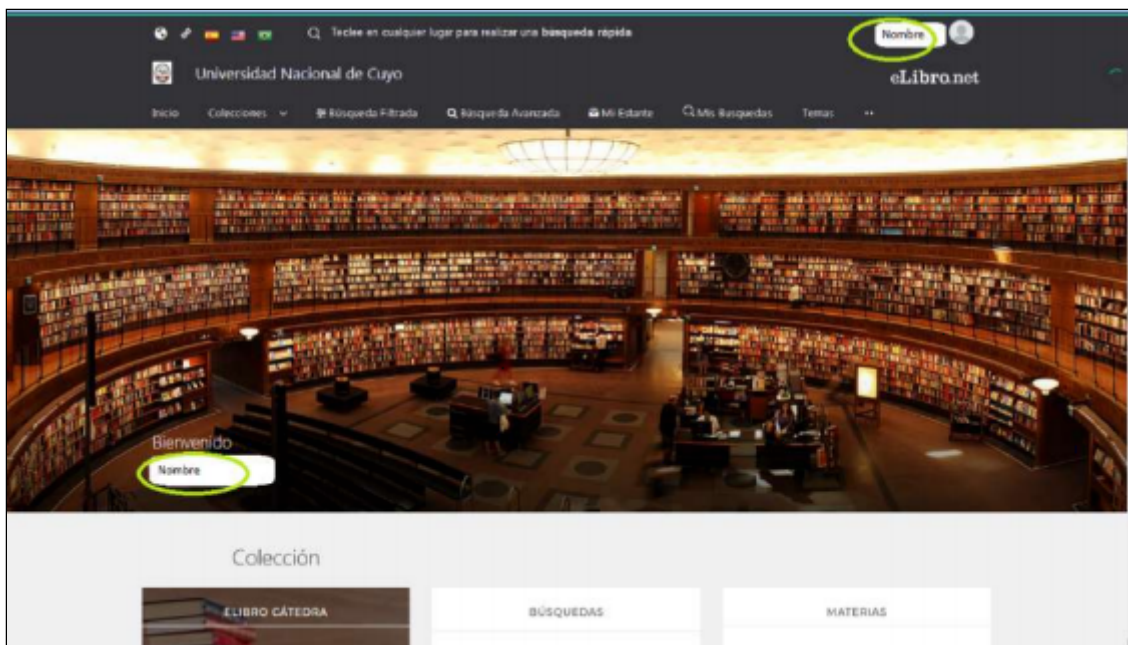
# ¿Cómo ingreso?

1. Acceder a la plataforma de eLibro (URL de acceso al canal de la UNCUIYO)  
<https://elibro.net/es/lc/siduncu/inicio>
2. Completar, en la esquina superior derecha, usuario y contraseña.
3. Iniciar sesión haciendo clic sobre el botón.

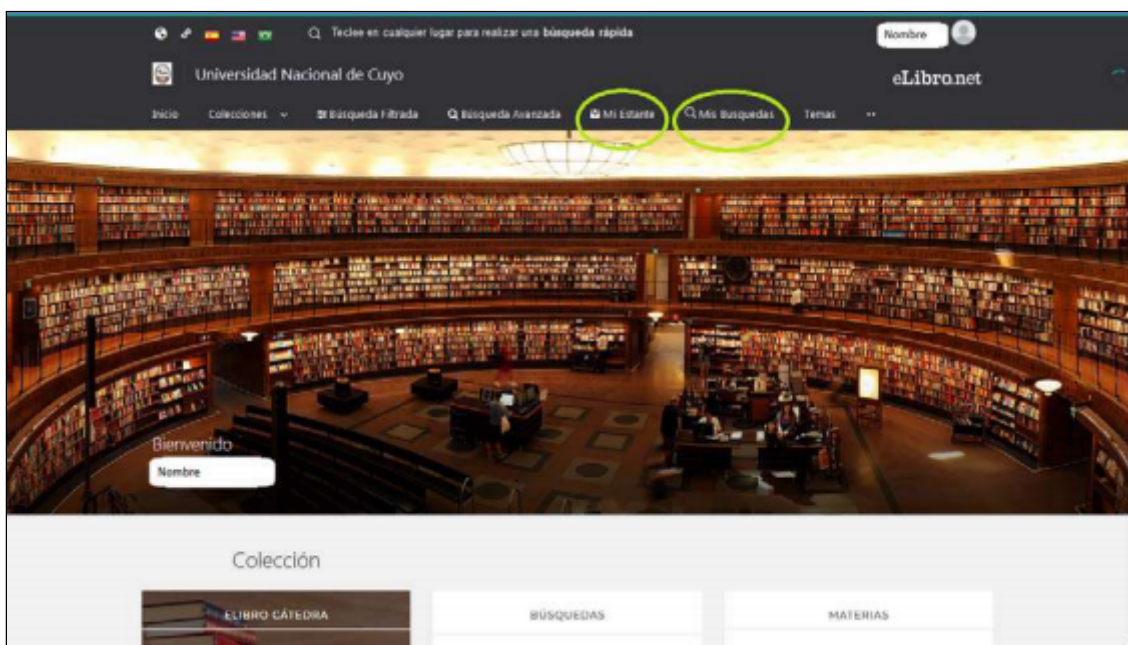


Una vez iniciada la sesión, podrás ver tu nombre en dos lugares, en el borde superior derecho y hacia el centro de la pantalla, dándote la bienvenida a la plataforma y pudiendo hacer uso de tu propio perfil.

Cualquier dificultad si es usuaria o usuario del Sistema Integrado de Documentación de la Universidad Nacional de Cuyo ya sea en el Inicio de sesión, búsqueda de material o inquietud al respecto del uso de la plataforma de eLibro desde **sid-alfin@uncu.edu.ar** intentaremos darle una pronta respuesta.



De esta forma, puedes administrar personalmente el sitio para agrupar los libros que hayas encontrado de tu interés en “Mi Estante” y guardar búsquedas que se hayan realizado en “Mis Búsquedas” que más adelante se explicará cómo utilizar estos dos sectores (ver **Utilización de Mi Estante y Guardar búsquedas realizadas**).



<https://elibro.net/es/lc/siduncu/inicio>